



AGÊNCIA DE DESENVOLVIMENTO DO ESTADO DO CEARÁ

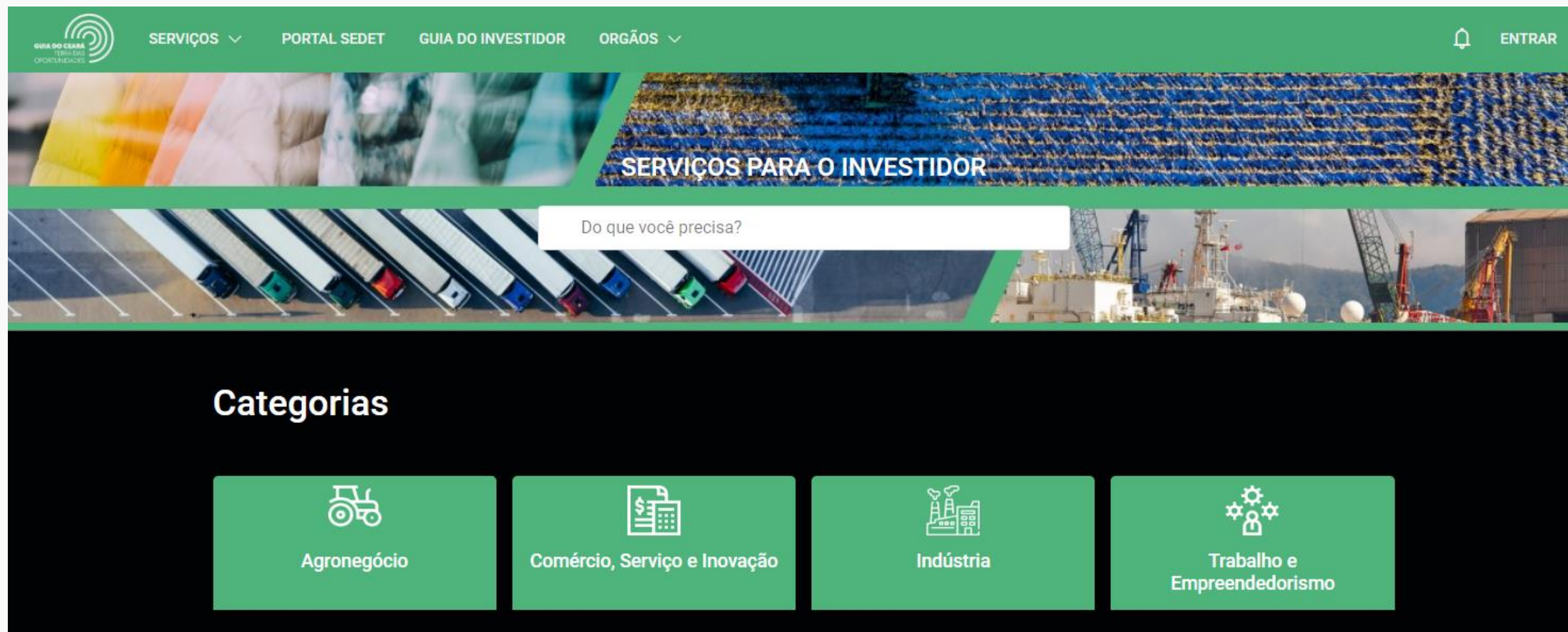
GOVERNO DO ESTADO DO CEARÁ

Passo a Passo – Inclusão ou inativação de responsáveis/consultores

Esta solicitação só pode ser aberta por representantes legais ou com perfil “administrador” das empresas já cadastradas no FDI.

Passo 1

Acesse o link <https://servicosparainvestidor-etice.sydle.com/>



The screenshot displays the homepage of the 'SERVIÇOS PARA O INVESTIDOR' portal. The top navigation bar is green and contains the logo 'GUIA DO CEAMA TERRAS DAS OPORTUNIDADES' on the left, followed by links: 'SERVIÇOS' with a dropdown arrow, 'PORTAL SEDET', 'GUIA DO INVESTIDOR', and 'ORGÃOS' with a dropdown arrow. On the right side of the bar are a bell icon and the text 'ENTRAR'. Below the navigation bar is a large banner with a background image of a field and a road. The banner features the text 'SERVIÇOS PARA O INVESTIDOR' in white. A white search bar is overlaid on the banner with the placeholder text 'Do que você precisa?'. Below the banner, the section 'Categorias' is displayed on a dark background. It contains four green rectangular buttons, each with an icon and a label: 1. A tractor icon labeled 'Agronegócio'. 2. A document with a dollar sign icon labeled 'Comércio, Serviço e Inovação'. 3. A factory icon labeled 'Indústria'. 4. A gear and people icon labeled 'Trabalho e Empreendedorismo'.

GUIA DO CEAMA
TERRAS DAS
OPORTUNIDADES



SERVIÇOS ▾ PORTAL SEDET GUIA DO INVESTIDOR ORGÃOS ▾

🔔 ENTRAR

SERVIÇOS PARA O INVESTIDOR

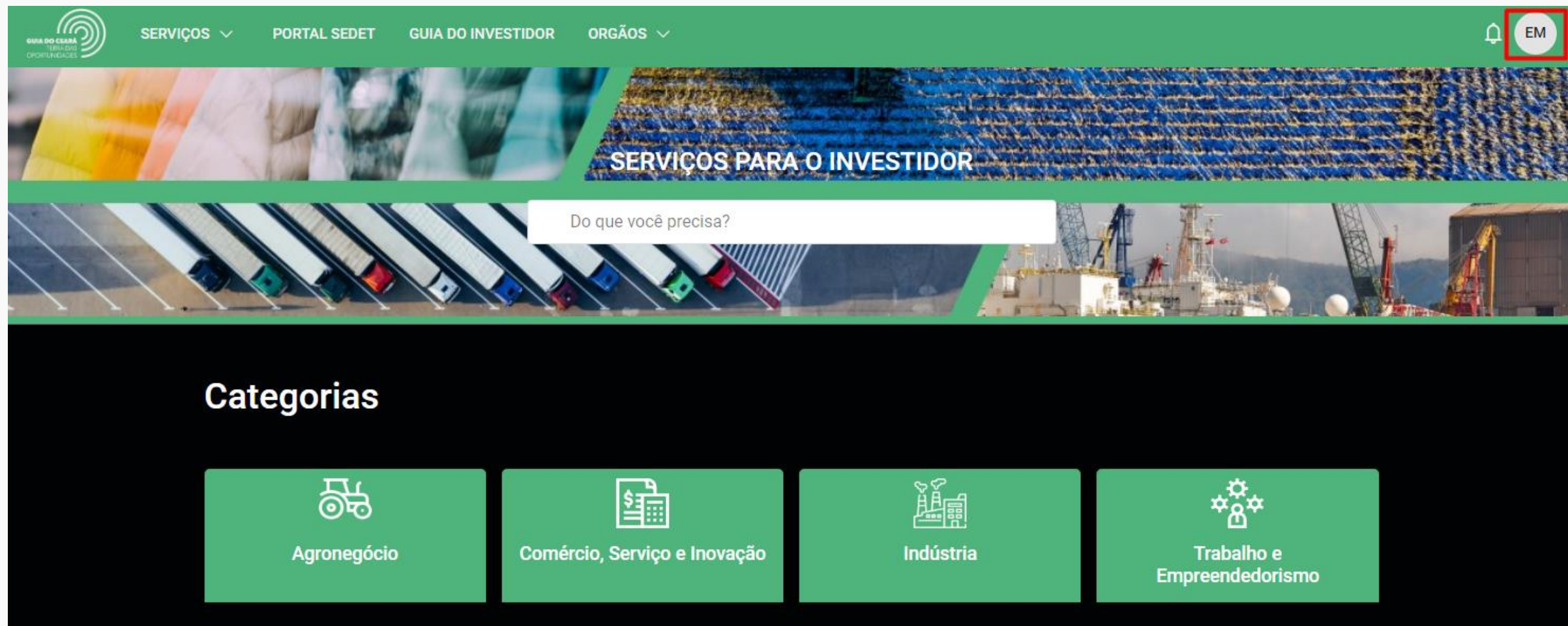
Do que você precisa?

Categorias

- 
Agronegócio
- 
Comércio, Serviço e Inovação
- 
Indústria
- 
Trabalho e Empreendedorismo

Passo 2

Caso não tenha feito login no Portal, siga o Tutorial “Passo a Passo Login no Portal” para realizá-lo.







The screenshot shows the ELOGROUP portal homepage. At the top is a green navigation bar with the logo on the left and links for 'SERVIÇOS', 'PORTAL SEDET', 'GUIA DO INVESTIDOR', and 'ORGÃOS'. On the right of the bar is a notification bell icon and a circular button labeled 'EM' which is highlighted with a red rectangle. Below the navigation bar is a large banner with a background image of a field and a road. The banner contains the text 'SERVIÇOS PARA O INVESTIDOR' and a search bar with the placeholder text 'Do que você precisa?'. Below the banner is a dark green section titled 'Categorias' which contains four green buttons with icons and labels: 'Agronegócio' (tractor icon), 'Comércio, Serviço e Inovação' (calculator icon), 'Indústria' (factory icon), and 'Trabalho e Empreendedorismo' (gears and people icon).

SERVIÇOS PARA O INVESTIDOR

Do que você precisa?

Categorias

-  Agronegócio
-  Comércio, Serviço e Inovação
-  Indústria
-  Trabalho e Empreendedorismo

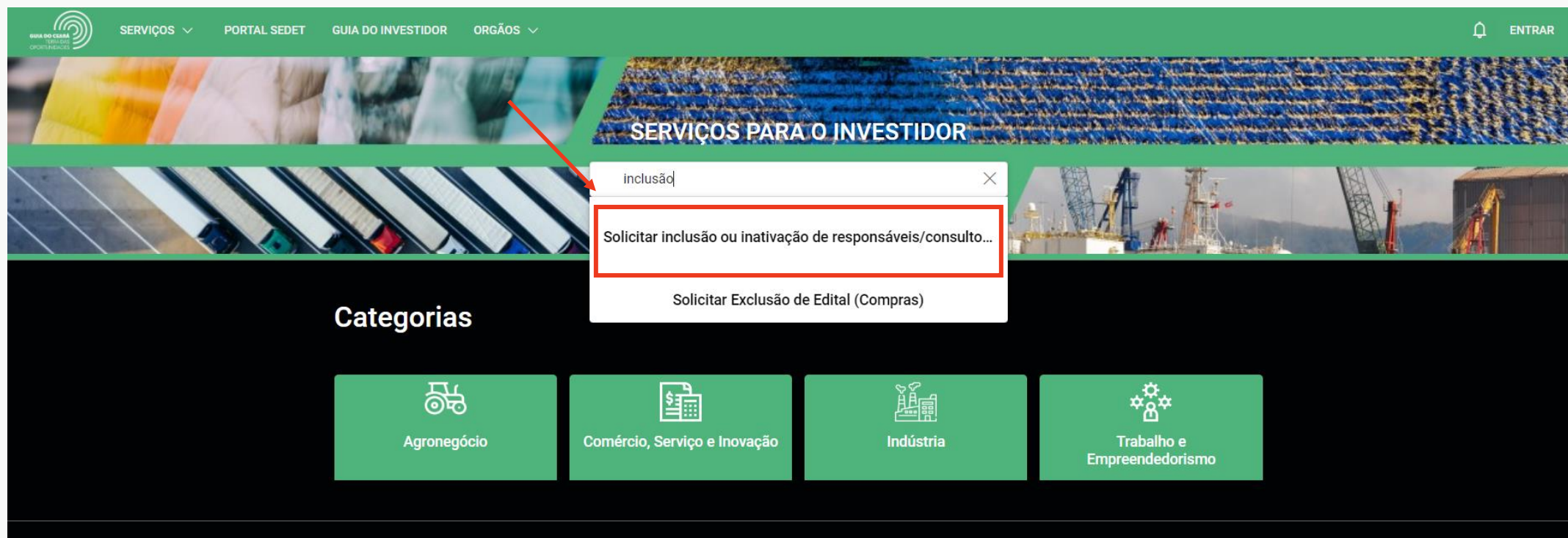
Passo 3

- No campo de busca, o usuário pode digitar o serviço requisitado. Neste exemplo, “inclusão”.
- Se o usuário digitar “inativação”, o serviço também será mostrado.



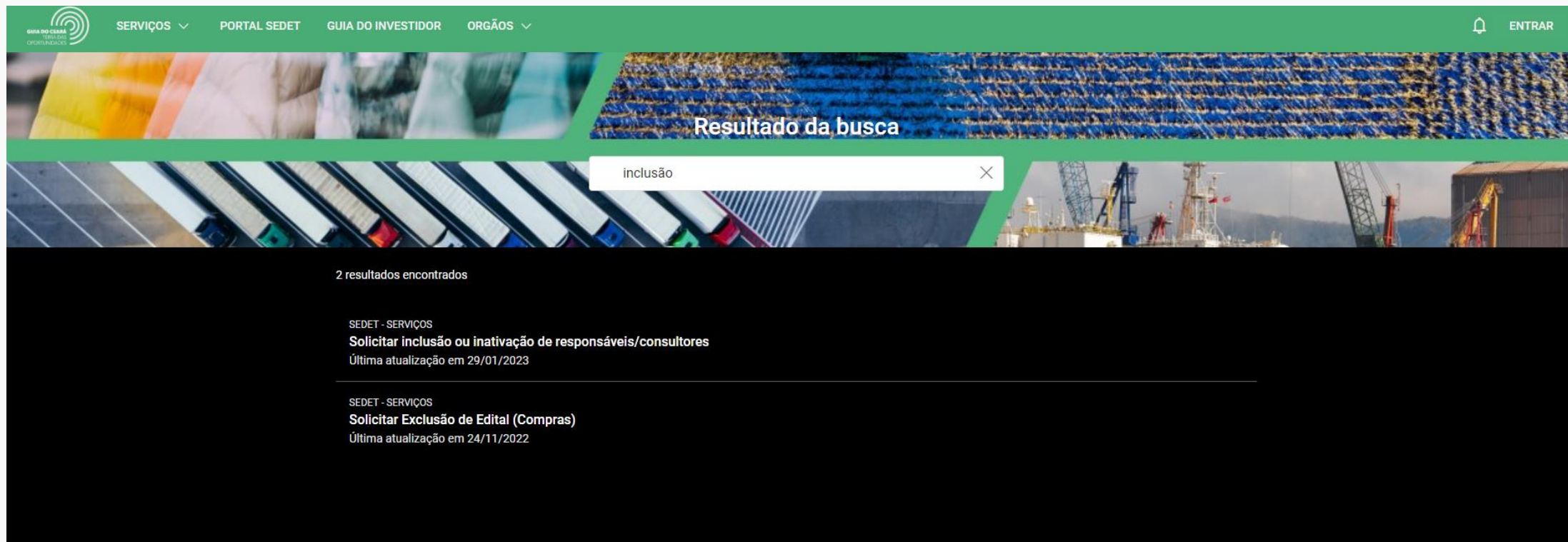
Passo 4

- Ao digitar os termos no campo de busca, será mostrada uma barra para selecionar as opções semelhantes ao termo disponíveis no Portal. A depender da pesquisa, a opção já aparece na combobox, conforme exemplo abaixo.



Passo 5

Caso o usuário digite o texto e clique a tecla “enter” será redirecionado para uma página com a lista dos resultados da busca.



Resultado da busca

inclusão

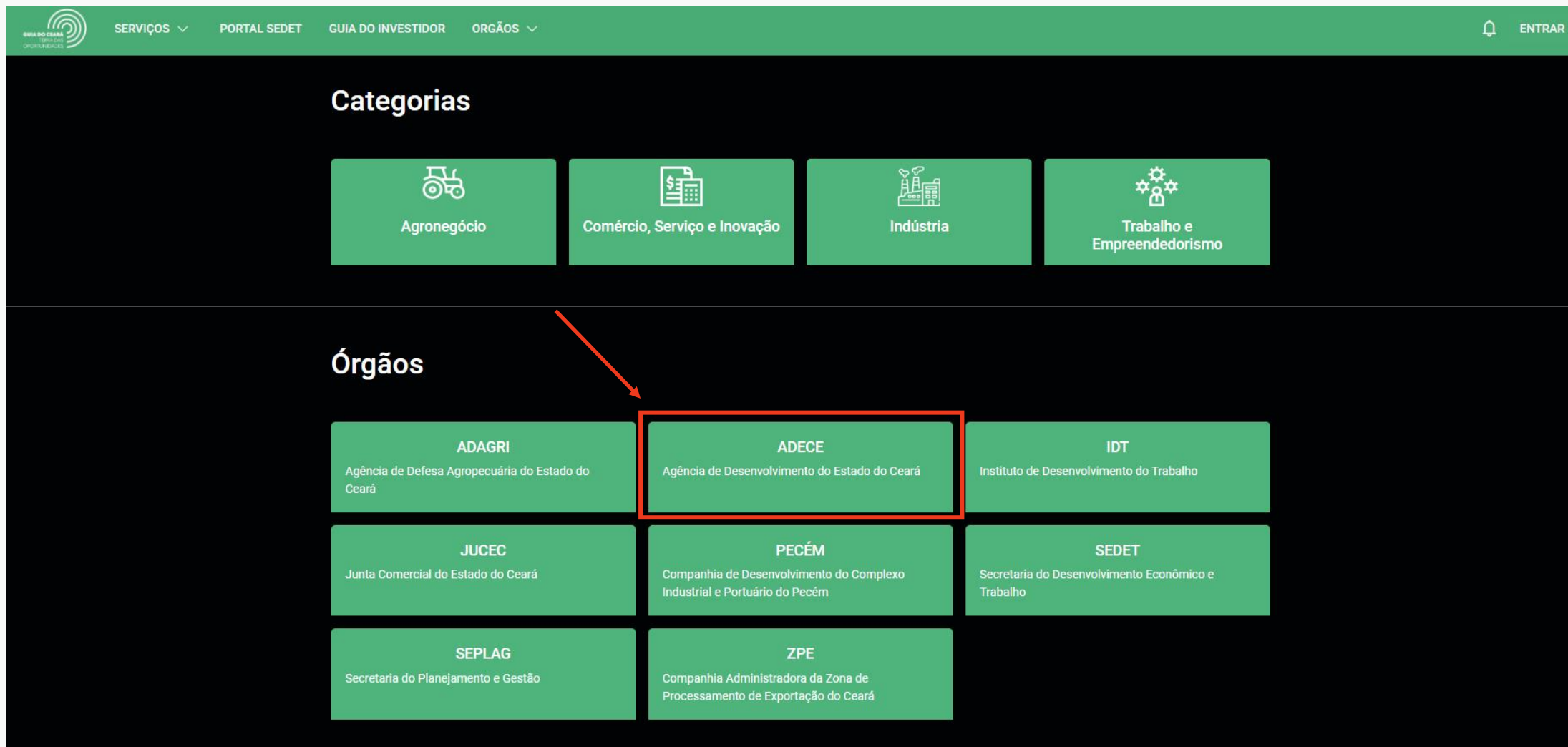
2 resultados encontrados

SEDET - SERVIÇOS
Solicitar inclusão ou inativação de responsáveis/consultores
Última atualização em 29/01/2023





SEDET - SERVIÇOS
Solicitar Exclusão de Edital (Compras)
Última atualização em 24/11/2022

Passo 6

Outra forma de buscar os serviços da ADECE é através do card da Agência disponível na página inicial do Portal.



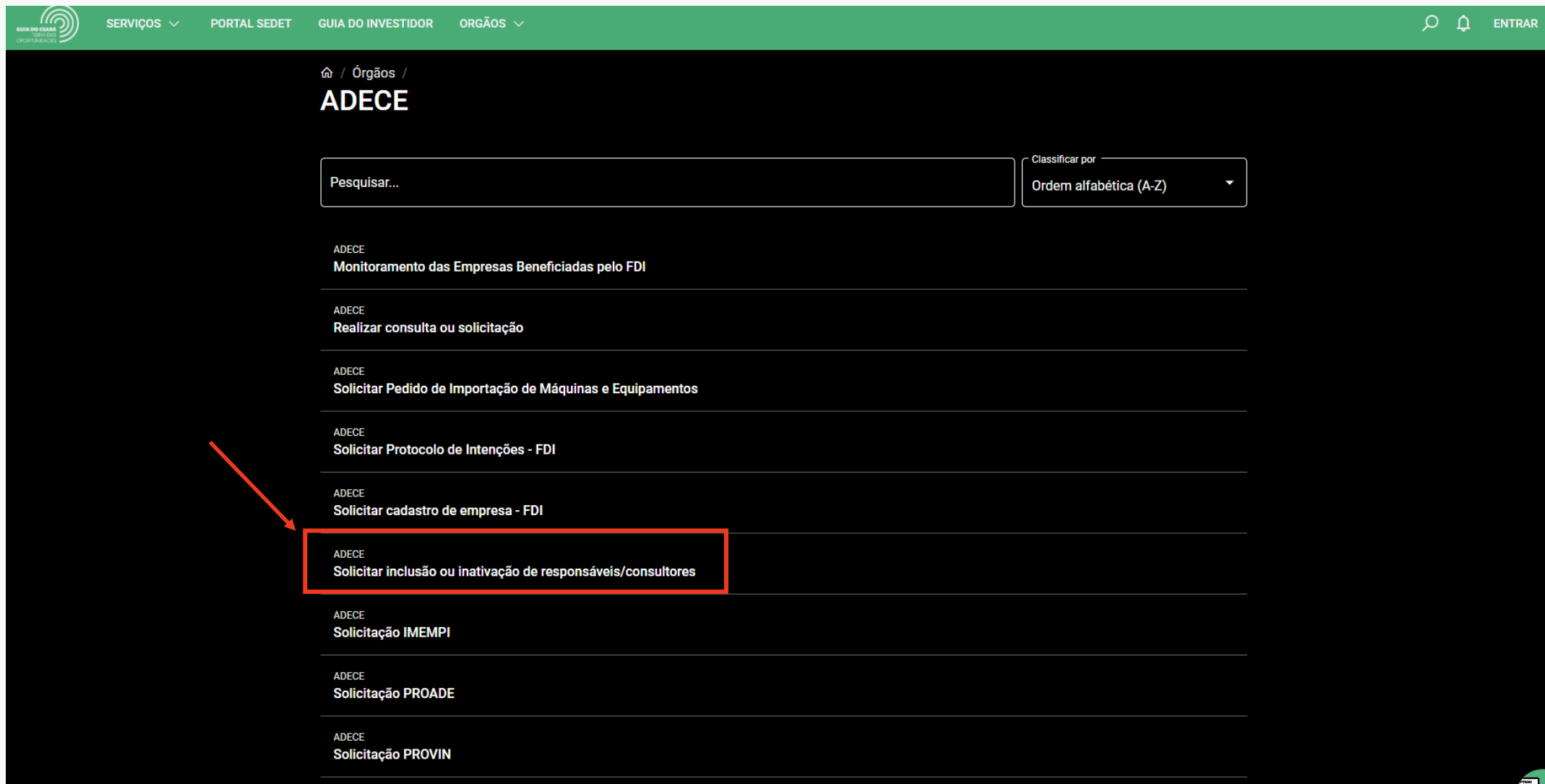
The screenshot displays the 'Órgãos' (Organizations) section of the Portal SEDET. The page features a green header with navigation links: SERVIÇOS, PORTAL SEDET, GUIA DO INVESTIDOR, and ORGÃOS. A red arrow points from the 'Órgãos' title to the ADECE card, which is highlighted with a red border. The ADECE card is labeled 'ADECE' and 'Agência de Desenvolvimento do Estado do Ceará'.

Categorias			
 Agronegócio	 Comércio, Serviço e Inovação	 Indústria	 Trabalho e Empreendedorismo

Órgãos		
ADAGRI Agência de Defesa Agropecuária do Estado do Ceará	ADECE Agência de Desenvolvimento do Estado do Ceará	IDT Instituto de Desenvolvimento do Trabalho
JUCEC Junta Comercial do Estado do Ceará	PECÉM Companhia de Desenvolvimento do Complexo Industrial e Portuário do Pecém	SEDET Secretaria do Desenvolvimento Econômico e Trabalho
SEPLAG Secretaria do Planejamento e Gestão	ZPE Companhia Administradora da Zona de Processamento de Exportação do Ceará	

Passo 7

Ao clicar no card, o usuário é redirecionado para todos os serviços da ADECE disponíveis no Portal.



The screenshot displays the ADECE portal interface. At the top, there is a green navigation bar with the logo on the left and links for 'SERVIÇOS', 'PORTAL SEDET', 'GUIA DO INVESTIDOR', and 'ORGÃOS'. On the right side of the bar are icons for search, notifications, and a link to 'ENTRAR'. Below the navigation bar, the main content area has a dark background. It features a breadcrumb trail 'Órgãos / ADECE' and a search bar labeled 'Pesquisar...'. To the right of the search bar is a dropdown menu for 'Classificar por' with the option 'Ordem alfabética (A-Z)'. A list of service cards is displayed below. Each card has the text 'ADECE' followed by a service name. The card 'Solicitar inclusão ou inativação de responsáveis/consultores' is highlighted with a red border, and a red arrow points to it from the left. Other visible cards include 'Monitoramento das Empresas Beneficiadas pelo FDI', 'Realizar consulta ou solicitação', 'Solicitar Pedido de Importação de Máquinas e Equipamentos', 'Solicitar Protocolo de Intenções - FDI', 'Solicitar cadastro de empresa - FDI', 'Solicitação IMEMPI', 'Solicitação PROADE', and 'Solicitação PROVIN'.

GUIA DO CASAR
TENDÊNCIAS
OPORTUNIDADES

SERVIÇOS ▾ PORTAL SEDET GUIA DO INVESTIDOR ORGÃOS ▾

🔍 🔔 ENTRAR

🏠 / Órgãos /
ADECE

Pesquisar...

Classificar por
Ordem alfabética (A-Z) ▾

ADECE
Monitoramento das Empresas Beneficiadas pelo FDI

ADECE
Realizar consulta ou solicitação

ADECE
Solicitar Pedido de Importação de Máquinas e Equipamentos

ADECE
Solicitar Protocolo de Intenções - FDI

ADECE
Solicitar cadastro de empresa - FDI

ADECE
Solicitar inclusão ou inativação de responsáveis/consultores

ADECE
Solicitação IMEMPI

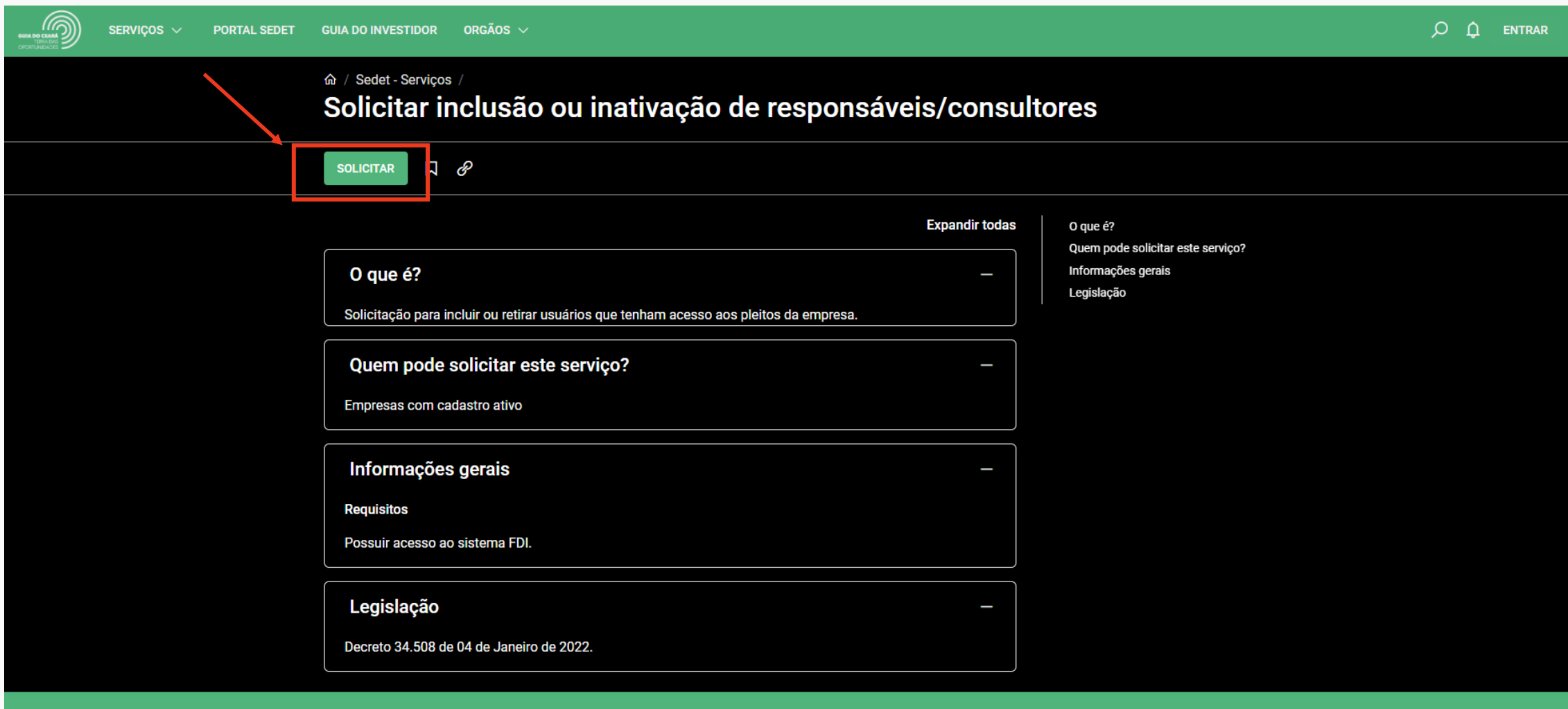
ADECE
Solicitação PROADE

ADECE
Solicitação PROVIN

PRON
CURSOS

Passo 8

Ao clicar no título do serviço, o usuário será redirecionado para uma página em que pode ler os detalhes e solicitar a abertura de um processo ao clicar no botão “SOLICITAR”.



The screenshot displays the SEDET portal interface. At the top, a green navigation bar contains the logo 'GUIA DO CEARÁ' and links for 'SERVIÇOS', 'PORTAL SEDET', 'GUIA DO INVESTIDOR', and 'ORGÃOS'. On the right, there are icons for search, notifications, and a link to 'ENTRAR'. Below the navigation bar, a breadcrumb trail shows 'Sedet - Serviços /'. The main heading is 'Solicitar inclusão ou inativação de responsáveis/consultores'. A red arrow points to a green 'SOLICITAR' button, which is also enclosed in a red rectangular box. To the right of the button are icons for a document and a link. Below the button, the page is organized into sections: 'O que é?' (description), 'Quem pode solicitar este serviço?' (eligibility), 'Informações gerais' (requirements), and 'Legislação' (legal basis). A link 'Expandir todas' is located above the 'Informações gerais' section. On the right side, a sidebar titled 'O que é?' lists links for 'Quem pode solicitar este serviço?', 'Informações gerais', and 'Legislação'.

Solicitado

Solicitar inclusão ou inativação de responsáveis/consultores

SOLICITAR

O que é?

Solicitação para incluir ou retirar usuários que tenham acesso aos pleitos da empresa.

Quem pode solicitar este serviço?

Empresas com cadastro ativo

Informações gerais

Requisitos

Possuir acesso ao sistema FDI.

Legislação

Decreto 34.508 de 04 de Janeiro de 2022.

Expandir todas

O que é?

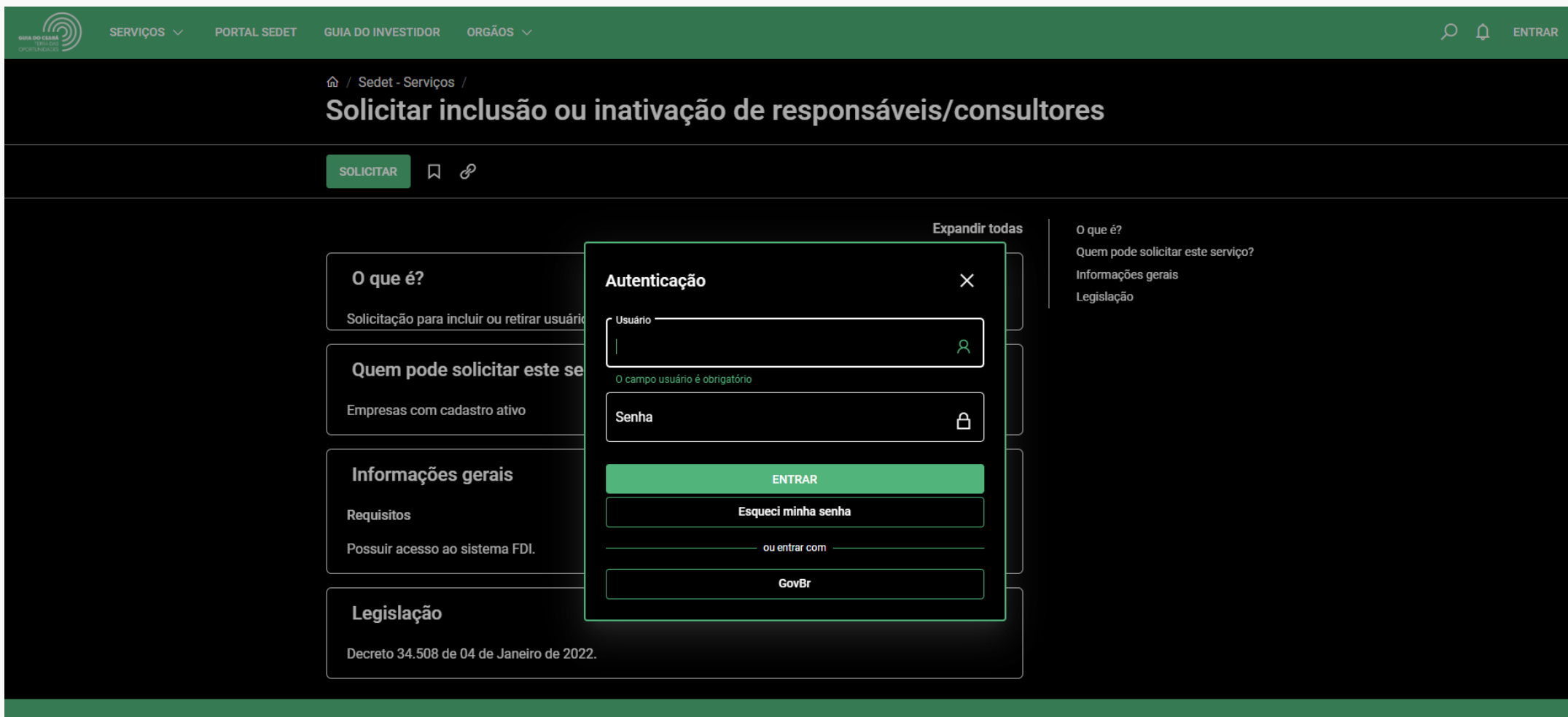
Quem pode solicitar este serviço?

Informações gerais

Legislação

Passo 9

- Ao clicar em “SOLICITAR”, será solicitado que o usuário faça o login, caso ainda não esteja logado.
- Para mais detalhes sobre o login, ver passo-a-passo sobre o Login no Portal



The screenshot displays the ELOGROUP portal interface. At the top, a green navigation bar contains the logo and links for 'SERVIÇOS', 'PORTAL SEDET', 'GUIA DO INVESTIDOR', and 'ORGÃOS'. On the right, there are icons for search, notifications, and a button labeled 'ENTRAR'. Below the navigation bar, a breadcrumb trail shows 'Sedet - Serviços /'. The main heading is 'Solicitar inclusão ou inativação de responsáveis/consultores'. A green 'SOLICITAR' button is visible, along with bookmark and share icons. A modal window titled 'Autenticação' is open, featuring input fields for 'Usuário' and 'Senha', an 'ENTRAR' button, a link for 'Esqueci minha senha', and a 'GovBr' login option. The background content is partially obscured by the modal but includes sections for 'O que é?', 'Quem pode solicitar este serviço?', 'Informações gerais', and 'Legislação'.

Solicitado

Solicitar

Expandir todas

O que é?
Solicitação para incluir ou retirar usuários

Quem pode solicitar este serviço?
Empresas com cadastro ativo

Informações gerais
Requisitos
Possuir acesso ao sistema FDI.

Legislação
Decreto 34.508 de 04 de Janeiro de 2022.

Autenticação

Usuário

Senha

ENTRAR

Esqueci minha senha

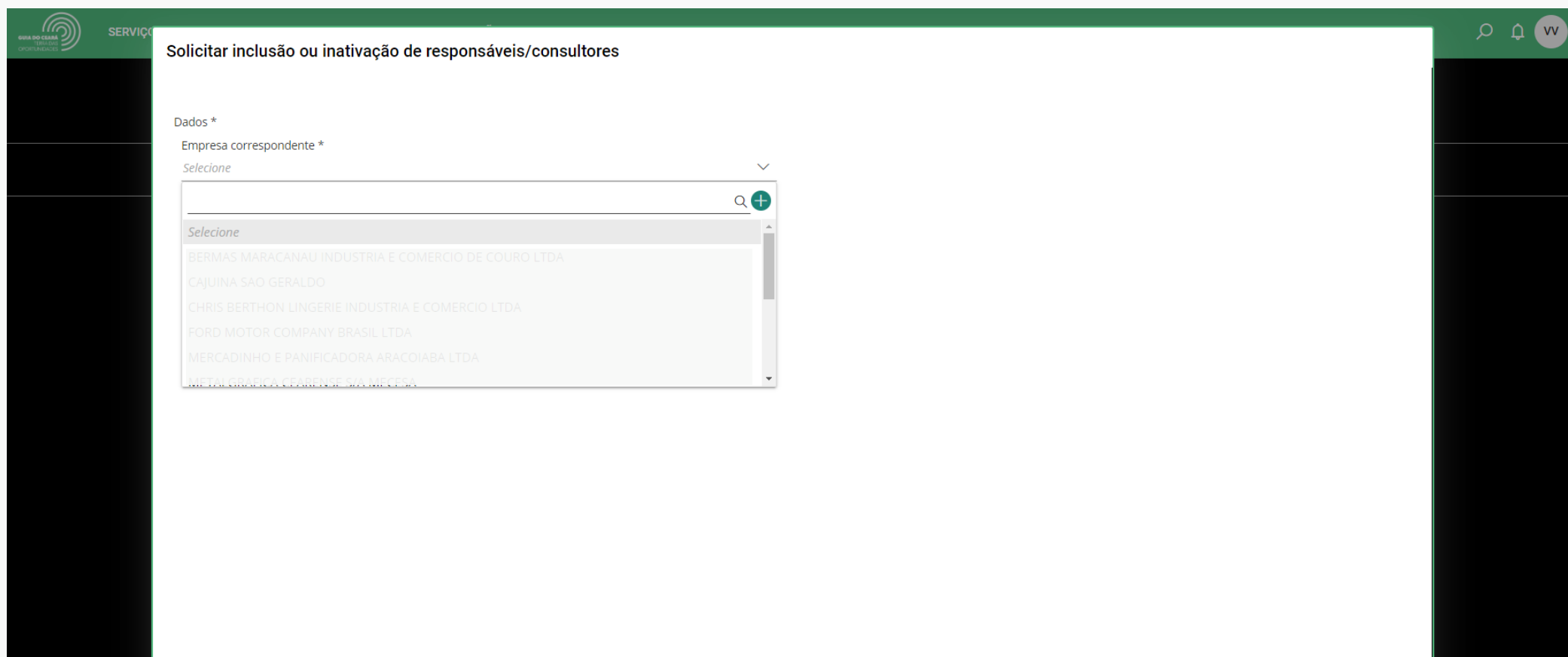
ou entrar com

GovBr

O que é?
Quem pode solicitar este serviço?
Informações gerais
Legislação

Passo 10

- O usuário deverá preencher o formulário, conforme as orientações dos campos.
- O usuário deverá selecionar a empresa relacionada consigo para prosseguir com a solicitação.
- Ao parar o cursor sobre o nome da empresa, outros dados sobre a mesma como CNPJ e E-mail principal serão exibidos em um card.



Solicitar inclusão ou inativação de responsáveis/consultores

Dados *

Empresa correspondente *

Selecione

Selecione

BERMAS MARACANAU INDUSTRIA E COMERCIO DE COURO LTDA

CAJUINA SAO GERALDO

CHRIS BERTHON LINGERIE INDUSTRIA E COMERCIO LTDA

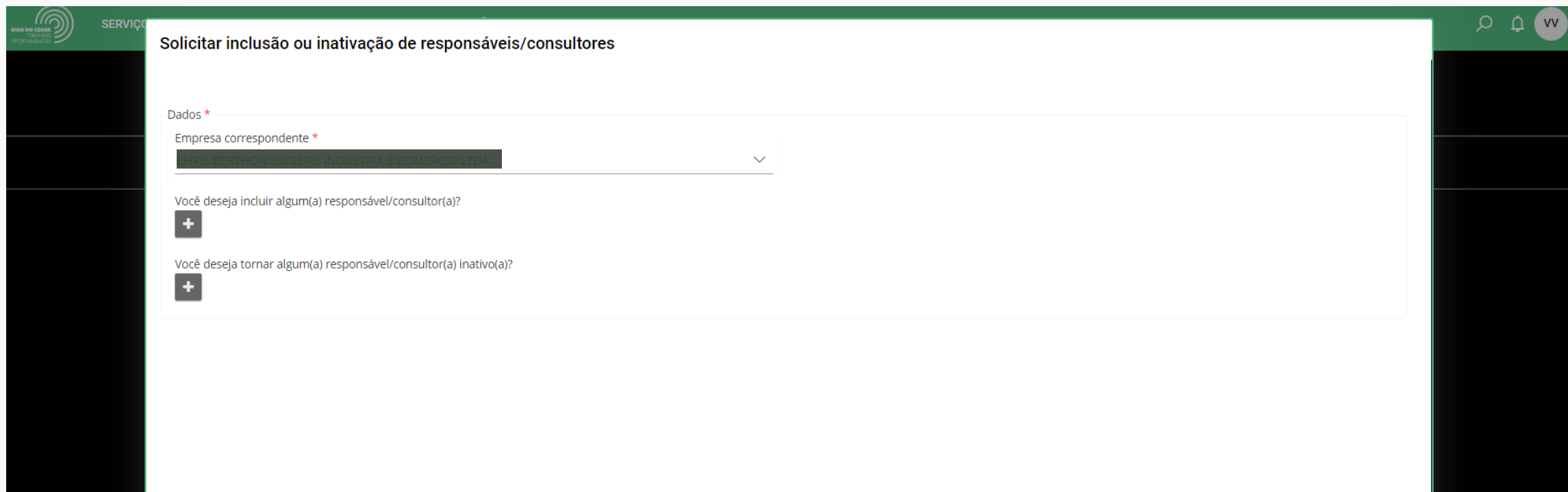
FORD MOTOR COMPANY BRASIL LTDA

MERCADINHO E PANIFICADORA ARACOIABA LTDA

METAL CIVILIZAÇÃO E COMERCIO DE BOMAS LTDA

Passo 11

Ao selecionar a empresa, o usuário deve clicar no ícone “+” para a opção que deseja: inclusão, inativação ou ambos. Para que a solicitação esteja apta para abertura, TODOS os campos obrigatórios devem ser preenchidos.



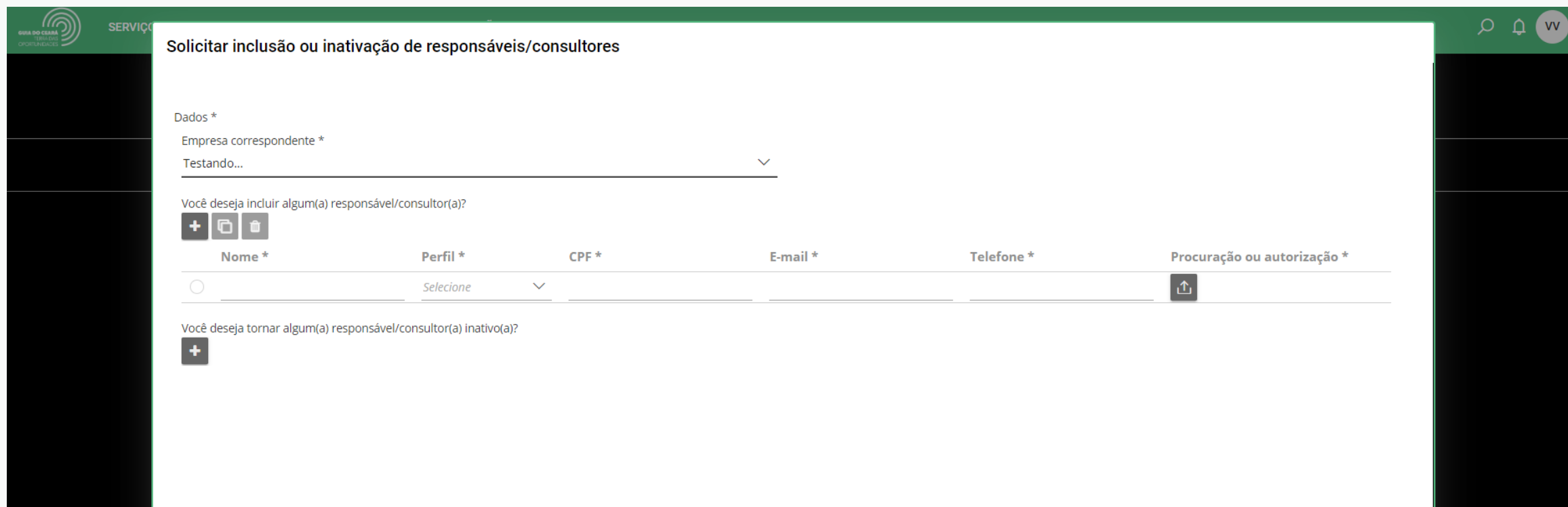
The screenshot displays a web interface for the 'Solicitar inclusão ou inativação de responsáveis/consultores' (Request inclusion or deactivation of responsible parties/consultants) form. The form is titled 'Dados *' (Data *). It features a dropdown menu for 'Empresa correspondente *' (Corresponding company *), which is currently set to 'CHRIS BERTHON LINGERIE INDUSTRIA E COMERCIO LTDA'. Below this, there are two sections, each with a question and a plus icon (+) for selection:

- Você deseja incluir algum(a) responsável/consultor(a)? (Do you want to include any responsible party/consultant?)
- Você deseja tornar algum(a) responsável/consultor(a) inativo(a)? (Do you want to make any responsible party/consultant inactive?)

The interface includes a green header bar with the 'SERVIÇO' (Service) label and a search icon. The right sidebar contains a user profile icon with the initials 'VV'.

Passo 12


Para inclusão é preciso que sejam informados alguns dados da pessoa que será incluída: Nome; Perfil, CPF, E-mail, Telefone e Procuração ou autorização.






The screenshot shows a web interface for managing responsible parties or consultants. The title is "Solicitar inclusão ou inativação de responsáveis/consultores".




Dados *

Empresa correspondente *


Testando... 

Você deseja incluir algum(a) responsável/consultor(a)?

Nome *	Perfil *	CPF *	E-mail *	Telefone *	Procuração ou autorização *
	Selecione 				

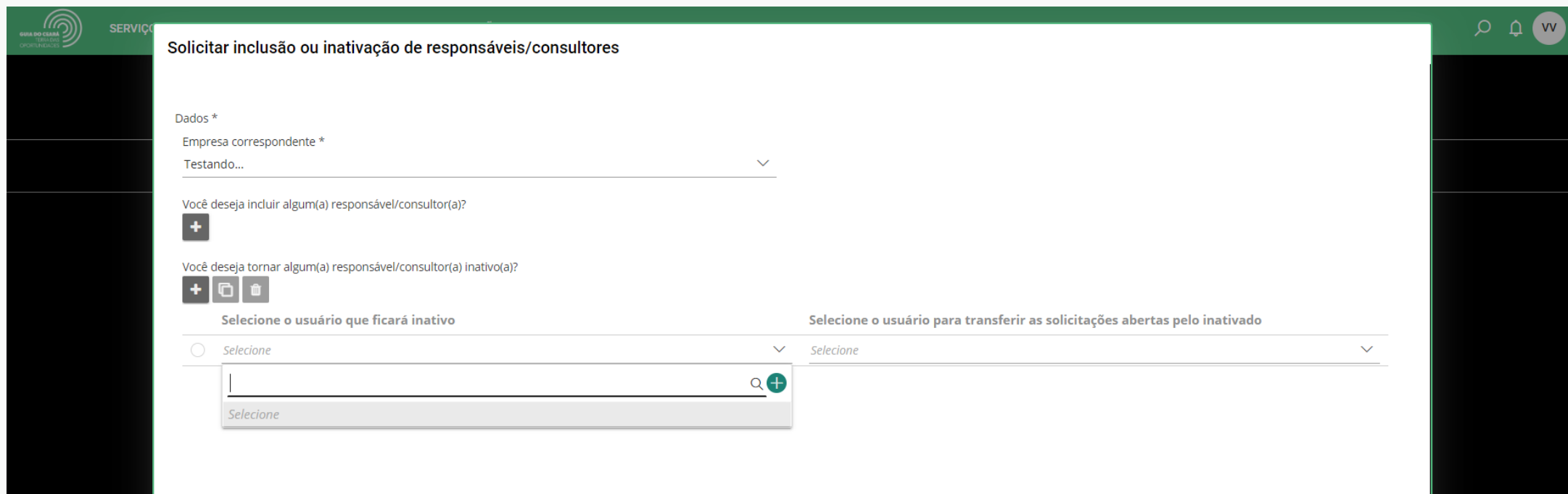
Você deseja tornar algum(a) responsável/consultor(a) inativo(a)?



Passo 13

Para os casos de inativação devem ser informados:

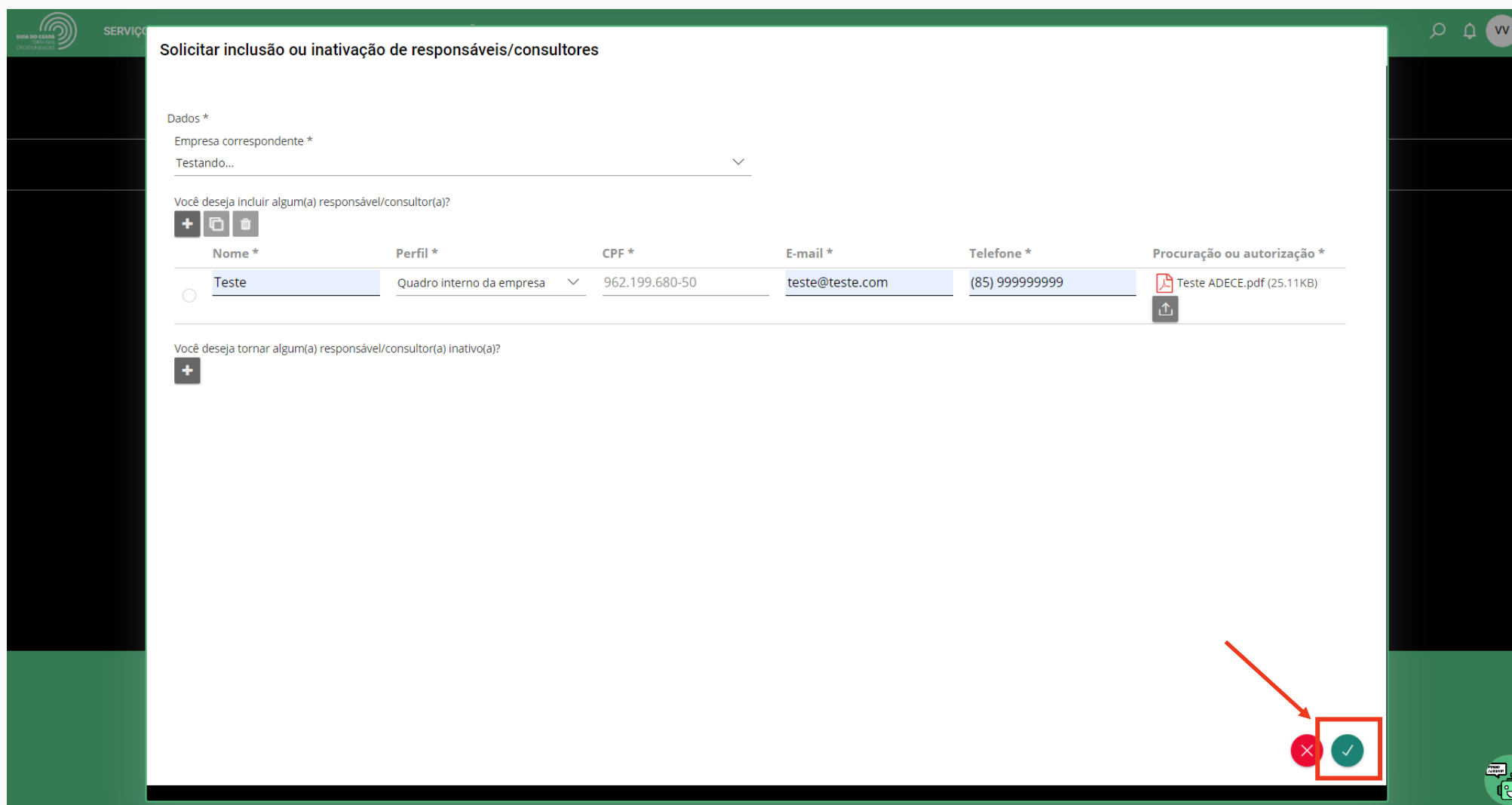
1. O usuário que ficará inativo;
2. O usuário que receberá os processos de solicitação abertos pelo inativado.



The screenshot displays a web application interface for managing user requests. The header bar is green and contains the logo of the 'GOV DO ESTADO DO PARANÁ' on the left and search, notification, and user profile icons on the right. The main content area is titled 'Solicitar inclusão ou inativação de responsáveis/consultores'. It features a 'Dados *' section with a dropdown menu for 'Empresa correspondente *' showing 'Testando...'. Below this, there are two questions: 'Você deseja incluir algum(a) responsável/consultor(a)?' with a '+' button, and 'Você deseja tornar algum(a) responsável/consultor(a) inativo(a)?' with '+', 'copy', and 'trash' buttons. At the bottom, there are two dropdown menus: 'Selecione o usuário que ficará inativo' and 'Selecione o usuário para transferir as solicitações abertas pelo inativado'. The first dropdown is open, showing a search bar with a magnifying glass and a '+' button, and a list item labeled 'Selecione'.

Passo 13

Quando o formulário estiver apto para envio, o ícone de confirmação passará de cinza para a cor verde.




Solicitar inclusão ou inativação de responsáveis/consultores

Dados *

Empresa correspondente *

Testando...

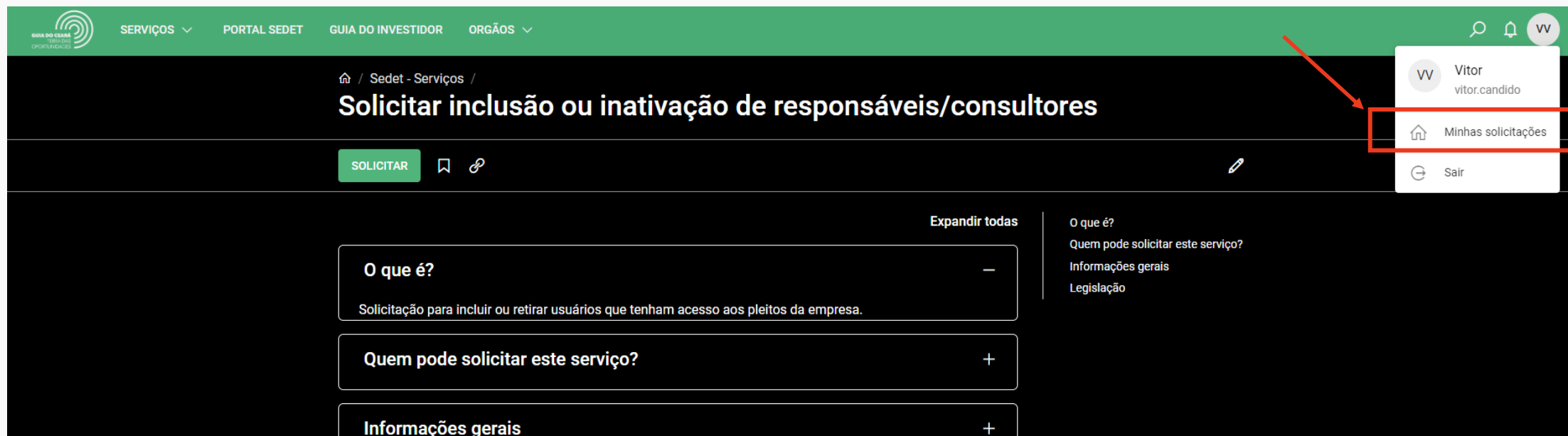
Você deseja incluir algum(a) responsável/consultor(a)?

Nome *	Perfil *	CPF *	E-mail *	Telefone *	Procuração ou autorização *
<input type="radio"/> Teste	Quadro interno da empresa	962.199.680-50	teste@teste.com	(85) 999999999	 Teste ADECE.pdf (25.11KB)

Você deseja tornar algum(a) responsável/consultor(a) inativo(a)?

Passo 14

Após abertura, o número de processo/ticket gerado pode ser consultado na área “Minhas solicitações” do Portal de Serviços para o Investidor.



Obrigado.